

保護者 様


令和 4 年 4 月 8 日
ふじみ野市立上野台小学校

ふじみ野市保護者メール(すぐメール)の登録情報の変更について

標記の件につきまして、進級にともない学年・学級が変わりますので、下記の手順に従って登録情報の変更をお願いいたします。

記

手順①




学校から届いたメール本文下の「登録情報の変更～はコチラ」のURLをタップする。

手順②



「登録情報変更」をタップする。

手順③



「修正する」をタップする。

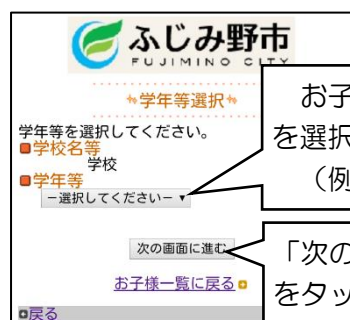
手順④



「学校ID」604sを入力する。

「次の画面に進む」をタップする。

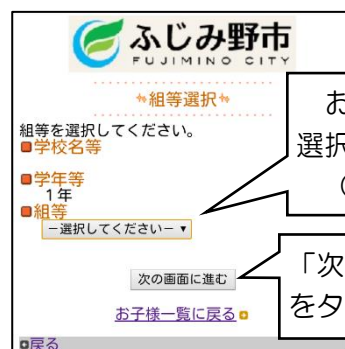
手順⑤



お子様の「学年」を選択する。
(例：1年)

「次の画面に進む」をタップする。

手順⑥



お子様の「組」を選択する。
(例：1年1組)

「次の画面に進む」をタップする。

裏面へ

手順⑦

お子様の「名前」を確認する。

「次の画面に進む」をタップする。

手順⑧

お子様が複数名いる場合は、手順③～手順⑦を繰り返して、修正してください。

「保護者情報入力へ進む」をタップする。

手順⑨

「保護者名」を確認する。

「次の画面に進む」をタップする。

手順⑩

入力内容がここに表示されます。

入力内容を確認する。

「入力内容を登録する」をタップする。

手順⑪(最後)

左の画面が表示されたら、登録完了です。
ご協力ありがとうございました！

※登録情報を変更しないと、必要な情報が届かないことになります。速やかに変更をお願いします。

